

# 搜索问题

JIRA 提供强大的问题搜索功能。你可以根据项目，版本和模块的区域范围设置搜索条件。如果你需要根据时间跟踪的明细搜索问题，使用简单搜索模式就可以查到问题的工作日志。JIRA还允许你将自定义字段作为搜索条件，甚至允许你自定义更多的搜索功能。

你可以将搜索条件保存起来，在需要的时候随时执行，或者共享给其他用户，让其他人分享你的搜索条件。访问 [问题过滤器](#) 了解详细操作。



你也可以观看[JIRA视频](#)了解JIRA如何搜索问题。

视频链接地址<http://www.confluence.cn/pages/viewpage.action?pageId=5177526>

## 这个页面中内容:

- 简单搜索模式
  - [按照文本关键字查询](#)
  - [搜索指定的项目或问题类型](#)
  - [搜索'模块/版本'](#)
  - [按照'问题属性'搜索](#)
  - [按照'日期和时间'搜索](#)
  - [按照'工作比率'搜索](#)
  - [搜索'自定义字段'](#)

## 本章节包括的内容:

- [使用快速搜索](#)
- [保存搜索条件\('问题过滤器'\)](#)
- [高级搜索](#)
- [将搜索结果输出到Excel](#)
- [使用问题导航器](#)
- [自定义你的问题导航器](#)

## 简单搜索模式

1. 点击页面顶部导航栏的 ['问题'](#) 链接。会显示出问题过滤器或符合左侧搜索条件框内的搜索结果。如果你已经设置过问题过滤器或选择了搜索条件, 搜索结果会显示在页面右侧的'问题导航器'中。

2. 如果你运行了问题过滤器，但想按照新的条件搜索, 点击页面左上角的 '**新建**' 链接。页面左侧会显示出搜索条件框。
3. 在 \*查询\* 框(查看下面的 [text](#)) 中输入你的搜索条件, 或者添加其他搜索条件。
4. 点击 '**搜索**' 按钮执行搜索。搜索结果会出现在页面右侧的 [问题导航器](#) 中。

截图: '简单搜索' 模式

[blocked URL](#)

-  要更清晰的浏览搜索结果，你可以点击 [blocked URL](#) 图标隐藏左侧的搜索条件框。
-  要展开/收缩左侧搜索条件框中的某个搜索条件，只需点击 [blocked URL](#) 图标。
-  当你搜索问题时，JIRA会记住你的当前搜索条件，你可以[保存搜索条件](#)以便日后重复使用。

## 按照文本关键字查询

你可以指定文本关键字来快速搜索问:


- **主题**
- **描述**
- **环境**
- **注释**

查看[搜索文本](#)了解如何定义文本搜索条件。

## 搜索指定的项目或问题类型

**项目** 和 **问题类型** 字段决定了其他字段的搜索范围。例如, '版本' 和 '模块' 字段 (查看 [下面的章节](#)) 只会在搜索一个单独项目时可用，并且每个项目可能会有不同的值。当你改变了项目或问题类型条件, 你需要 *刷新* 搜索条件，以便于JIRA更新所选项目或问题类型范围内的版本，模块和自定义字段的最新值。如果需要刷新, 你会看到一个蓝色的矩形框:

[blocked URL](#)

-  如果你搜索一个单独的项目，JIRA会记住你选择的项目，并且当你 "[浏览项目](#)" 或 "[创建问题](#)" 时自动使用这个项目，而无需再次指定。

## 搜索'模块/版本'


你可以按照以下条件搜索:

- **模块**

- 影响版本
- 修复版本

截图: 搜索'模块'

blocked URL

 要了解什么是模块和版本查看 [什么是项目?](#)。

## 按照 '问题属性'搜索


你可以按照以下 [字段](#) 搜索问题:

- 报告人
- 经办人
- 状态
- 解决方法
- 优先级
- 标签

例如, 要查找指定用户报告的问题, 在'**报告人**'字段中选择 '特指的用户'。然后在下方字段内输入报告人的用户名, 当输入几个字符后, JIRA会弹出可能匹配的用户列表供你选择:

blocked URL

或者, 点击 [blocked URL](#) 图标显示JIRA系统内所有用户列表选择报告者。

 请注意: 如果无法显示用户列表, 可能JIRA管理员在这个JIRA实例中禁止了'[用户提取自动完成](#)'功能。

截图:按照'问题属性'搜索

blocked URL

## 按照'日期和时间' 搜索

你可以使用以下日期作为搜索条件:

- **创建日期** 在指定日期之前或之后, 或在指定日期段内创建的问题
- **更新日期** 在指定日期之前或之后, 或在指定日期段内更新的问题
- **到期日** 在指定日期之前或之后, 或在指定日期段内到期的问题

- **解决日期** 在指定日期之前或之后，或在指定日期段内解决的问题

截图: 按照'日期和时间' 搜索

[blocked URL](#)

## 按照'工作比率'搜索

要按照'工作比率'搜索，首先要开启JIRA的时间跟踪功能。

- **工作比率** = (实际工作时间 / 原预估时间) x 100

你可以输入最小，最大比率范围，JIRA会返回所有搜索到的结果。

截图: 按照'工作比率'搜索

[blocked URL](#)

## 搜索 '自定义字段'

系统管理员可能会根据实际需要在JIRA中设置一些自定义字段。自定义字段可以作为搜索条件，但是请注意只有当满足一下条件时才可以被搜索:

- 自定义字段已经被关联到指定的 *项目*，它就可以作为这个项目的附加搜索条件。
- 自定义字段已经被关联到指定的 *问题类型*，它就可以作为这个问题类型的附加搜索条件。