



购买Atlassian产品后，我会获得什么？




新购产品后，用户会获得合法使用所购产品的权利，这种权利通过授权码（License）体现，**技术联系人**将会收到来自Atlassian的邮件，


 如果未收到邮件，请检查**邮件垃圾箱**。

Product	Name	Support Expires	Support
JIRA 100 Users: Commercial License			
Name : 1 <input type="text" value="CO., LTD."/> (edit)		Licensed To:	<div>This license is compatible with JIRA 4 or above and includes 100 users. If you are using an older version of JIRA, you can generate a compatible license key.</div> <div>5 6</div>
SEN 2 <input type="text" value=""/> (edit)		License Key:	
Auto-Renew: Off Turn Auto-Renew On			
Server ID: 3 <input type="text" value=""/> (edit)			
<input type="checkbox"/> Technical Contact: 4 <input type="text" value=""/> (Add)			
<input type="checkbox"/> Billing Contact: <input type="text" value=""/> (Add)			
		Actions: Renew Source Upgrade Download JIRA Download Developer License	

首次如何获得授权码？

1. **技术联系人**收到来自Atlassian的邮件后，点击邮件中的按钮“Set Password”，设置Atlassian**授权码管理站点**的密码；
2. 根据技术联系人的邮箱和设置的密码，登录Atlassian**授权码管理站点**，即可看到你所拥有的所有产品列表；
3. 点开某个产品，即可看到如右图的信息，License Key即为该产品的授权码。

 由于国内防火墙，你可能遇到无法快速访问页面的遭遇 😞



除了授权码，你还可以：

1. 下载源代码（右图**标记5**）；
2. 获得一个二次开发环境的开发者授权码（右图**标记6**）；